

Mergent Online Simple Manual

Ver.1.72.14

FOR THOSE WITH
AN APPETITE FOR

*comprehensive
information*

マージェント・ジャパン 株式会社

Confidential

マージェント・ジャパン株式会社（以下『Mergent』とします）が提供するサービス及びそれに関連する資料は、Mergent 又はその関連会社がその著作権を有し、又は複製、販売、その他について許諾を受けており、Mergent の顧客である申込人による独占的な使用のために提供されます。Mergent の顧客である申込人又はその他の個人、又は法人は、Mergent の事前の書面による承諾なしに、いかなる目的の為に、このようにして提供される本情報の全部又は一部を、コピーその他の方法で複製、転送、譲渡、頒布、再販、売却、再売却、リース、貸し出し、許諾権、又は再許諾権付与、変更、修正、改作、又は、蓄積することはできません。



Serving comprehensive business information since 1900

MERGENT

NEW YORK | CHARLOTTE | SAN DIEGO | LONDON | MELBOURNE | KUCHING | TOKYO

© Copyright 2014 Mergent Japan K.K. All Rights Reserved.



Log in

- ★ Mergent Online へは、Username / Password 方式、あるいは、IPアドレス方式によってログインすることができます。
- ★ 尚、無操作状態が10分間続くと、セキュリティ上の関係から自動的にログアウトされます。その際は、再度ログインを試みてください。

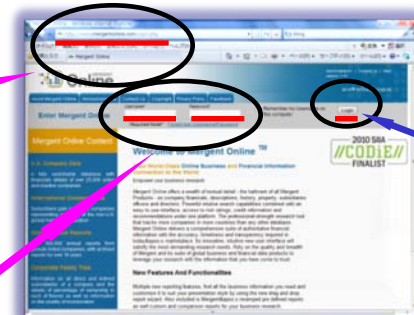
【ログイン方法】

1. 【 マージェント オンライン 】 へアクセスする。
<http://www.mergentonline.com/>

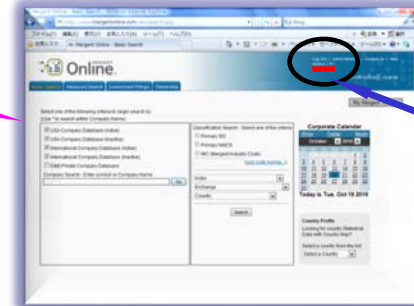
《 IPアドレス方式の場合、ログイン用の入力項目は表示されず、上記の URL を入力するだけで、検索画面が表示され、ログインが完了します。》

2. Username / Password 方式の場合、ログイン用の入力項目に Username / Password を入力し、Login ボタンをクリックする事で検索画面が表示され、ログインの完了となります。

※ 終了時は、画面右上方の Log out ボタンをクリックし、ログアウトします。



Login



Logout



Basic Search

- ★ 企業名や銘柄コード、産業コード等で企業を検索できます。※コード参照機能有り
- ★ 全世界200以上の国と地域に存在する未上場企業の検索も可能です。
- ★ 役員会議や業績発表、カンファレンスコールの日程を把握できます。
- ★ 世界各国の情報も確認できます。（政治、経済、人口、軍事、地理情報など）

Basic Search

未上場企業情報 ①
全世界200以上の国と地域の未上場企業百万社の企業財務情報を収録。チェックボックスにチェックを入れてから検索する。

※ 産業コード参照画面
SIC、NAICS、MIC の参照画面を呼び出す事が出来ます。

企業カレンダー情報
企業の役員会議、業績発表、カンファレンスコールの日程を把握できます。

世界の国情報の閲覧
国の基礎情報を調べる事が出来ます。

検索方法 A-1
検索したいデータベースを選択します。

検索方法 A-2
企業名や銘柄コードを入力し、右隣の“GO” ボタンをクリックし、検索します。
(例: Coca-Cola)

未上場企業情報 ②
全世界200以上の国と地域の未上場企業二千万社以上の企業財務情報を収録。チェックボックスにチェックを入れてから検索する。

検索方法 B
産業コード、INDEX、証券取引所コード、国コードなどを指定し、Search ボタンをクリックし、検索します。

Advanced Search 1

- ★ 売上、資産などの財務データ、国コード、産業コードなど、複数の条件を指定した上で企業を検索できます。
- ★ 1 から順に 7 まで必要な条件を設定するだけで検索ができます。

Advanced Search

検索方法 1
検索したいデータベースを選択します。

検索方法 2
検索したいタブを選択します。

検索方法 3
上記2において選択したタブの詳細が表示されますので、検索に使用したい項目の先頭にある「+」ボタンをクリックします。

検索方法 4
「+」をクリックして表示させた項目に、値を入力します。

検索方法 5
「submit」をクリックして検索を行います。

検索方法 6
「and」や「or」の演算を選択できます。

検索方法 7
検索結果を「View」ボタンで表示させます。「Save」ボタンで検索条件を保存することもできます。

Load a previous search
保存した検索条件を呼び出すことができます。

世界の国情報の閲覧
国の基礎情報を調べる事が出来ます。

Search

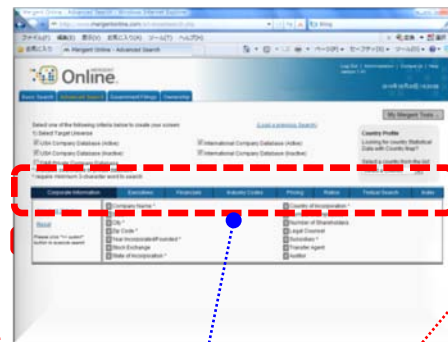
Advanced Search 2

< Industry Codes >

Any NAIC (主要事業以外の産業コード)
Any SIC (主要事業以外の産業コード)
MIC (主要事業の産業コード)
Primary NAIC (主要事業の産業コード)
Primary SIC (主要事業の産業コード)

< Ratio >

Advertising % TR (売上高対広告費率)
Calculated Tax Rate (税引前利益に対する税率)
Current Ratio (流動比率)
Earnings Before Tax Margin (税引前利益率)
EBITDA Margin (売上に対する利払前、
税引前、償却前利益率)
Gross Margin (粗利益率)
Interest Coverage (インテレストカバレッジレシオ)
Inventories % TA (資産対棚卸資産比率)
Inventory Turnover (棚卸資産回転率)
Loans to Deposits (Banks Only) (預金に対する
貸付比率)
Loss Ratio % (Insurance Only) (保険損害率)
Long-term Debt to Equity (固定比率)
Net Current Assets % TA (流動資産構成比率)
Net Interest Margin % (Banks Only) (利子利益率)
Net PPE % TA (資産対有形固定資産比率)
Net PPE Turnover (有形固定資産回転率)
Net Profit Margin % (当期純利益率)
Operating Margin (営業利益率)
Quick Ratio (当座比率)
R & D % TR (売上高対研究開発比率)
Revenue per Employee (付加価値率)
ROA % (Net) (総資産利益率)
ROE % (Net) (株主資本利益率)
ROI % (Operating) (投資収益率)
Selling Gen & Admin % TR (売上高対販管費率)
Total Asset Turnover (総資産回転率)
Total Debt to Equity (負債比率)



タブの一覧

Corporate Information
(一般的な企業情報項目)

Executive (経営幹部)

Financials (財務項目)

Industry Codes (産業コード)

Pricing (株価)

Ratios (財務比率)

Textual Search (テキスト検索)

Index (指標)

< Textual Search >

Business (事業概要)
History (社史)
Joint Ventures (合併事業)
Property (土地・建物等の資産)

< Corporate Information >

Country of Incorporation (設立国)	Country of Operations (主要活動国)
Company Name (企業名)	Number of Employees (従業員数)
State (州)	Number of Share Holders (株主数)
City (都市名)	Legal Counsel (弁護士法人)
Zip Code (郵便番号)	Subsidiary (子会社)
Year Incorporated / Founded (設立年)	Transfer Agent (名義書換代理人)
Stock Exchange (証券取引所)	Auditor (監査法人)
State of Incorporation (設立州)	

< Executive >

Bonus (賞与)	Tenure (在籍期間)
First Name (名前)	Year Started (就業年)
Last Name (名字)	Job Function (担当業務)
Salary (給料)	Total Compensation (総報酬)
Age (年齢)	Inactive (退職者を含む)
Committee (委員会)	
Education (学歴)	
Title (役職)	

< Pricing >

Average Price (平均株価)
Average Volume (平均出来高)
Closing Price (終値)
Dividend Yield (配当利回り)
DPS (一株当たり配当金)
EPS (一株当たり利益)
Market Cap (時価総額)
Maximum Price (最高値)
Minimum Price (最安値)
PE Ratio (株価収益率)
Price Change (株価変化率)
Share In Issue (発行済み株式数)
Volume (出来高)

< Financials >

Advertising (広告費)
Cash flow from Operations
(営業活動によるキャッシュフロー)
Current Assets (流動資産)
Current Liabilities (流動負債)
Earnings Before Tax (税引前利益)
EBITDA (利払前、税引前、償却前利益)
Inventories (棚卸資産)
Long Term Debt (固定負債)
Net Income (当期純利益)
Net Interest (Banks Only) (利息)
Net Loans & Leases (Banks Only)
(ローンとリース)
Net Property Plant & Equip (有形固定資産)
Operating Income (営業利益)
Research & Development (研究開発費)
Selling General & Admin (販管費)
Stock Holders Equity (自己資本)
Total Assets (総資産)
Total Deposits (Banks Only) (総預金)
Total Liabilities (総負債)
Total Revenue (総売上高)



Serving comprehensive business information since 1900

Private Company Search

- ★ 全世界200以上の国と地域の未上場企業、二千万社以上にわたる情報を収録。
- ★ 会社名、住所、売上、産業コード等、複数の項目によって抽出が可能。

Private Company Search

検索方法 1
検索したい項目先頭の「+」をクリックします。

検索方法 2
上記1において選択した項目の入力欄に値をします。

検索方法 3
「submit」をクリックして検索を行います。

検索方法 4
「and」や「or」の演算を選択できます。

検索方法 5
検索結果を「View」ボタンで表示させます。「Save」ボタンで検索条件を保存することもできます。

Load a previous search
保存した検索条件を呼び出すことができます。

世界の国情報の閲覧
国の基礎情報を調べる事が出来ます。

Executive Search

- ★ 役員を各種の条件で検索できます。（企業名、名前、年齢、報酬、役職など。）
- ★ 1 から順に 7 まで必要な条件を設定するだけで検索ができます。

Executive Search

検索方法 1
検索したいデータベースを選択します。

検索方法 2
検索したいタブを選択します。

検索方法 3
上記2において選択したタブの詳細が表示されますので、検索に使用したい項目の先頭にある「+」ボタンをクリックします。

検索方法 4
「+」をクリックして表示させて項目に、値を入力します。

検索方法 5
「submit」をクリックして検索を行います。

検索方法 6
「and」や「or」の演算を選択できます。

検索方法 7
検索結果を「View」ボタンで表示させます。「Save」ボタンで検索条件を保存することもできます。

Load a previous search
保存した検索条件を呼び出すことができます。

Search

Government Filings

- ★ Company Name, Ticker Symbol, CIKコードの他に、日付やファイルタイプを指定し、EDGARシステムやSEDARシステムに掲載されたファイルを検索できます。
- ★ PDF, Word, Excel, Text などの形式で抽出することが可能です。

Government Filings

EDGAR / SEDAR の選択
ファイルシステムの選択を
行うことができます。



1. 検索企業の指定

Company Name, Ticker Symbol, CIKコード, SICコードのラジオボタンを選択します。

2. 日付の指定

直近30以内、●日から■日の間など、範囲を指定します。

3. ファイルタイプの指定

10K, 10Qなど、抽出するファイルのタイプを指定します。

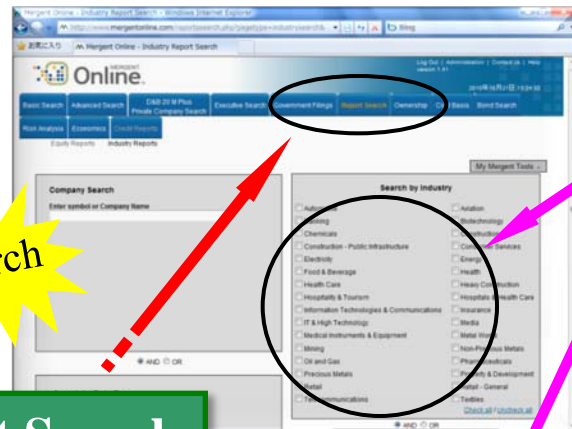
Search



Serving comprehensive business information since 1900

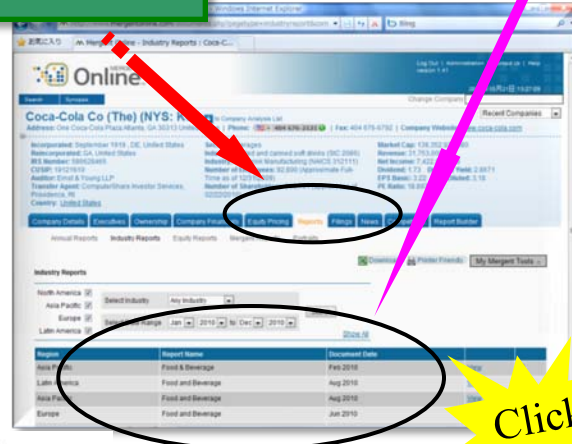
Report Search

- ★ 北米、中南米、アジア太平洋、欧州地域の産業レポート、株式のレーティングやパフォーマンスについての株式レポート等、各種レポート類を閲覧・収集できます。
- ★ 検索画面や個別企業の情報画面からレポートを抽出できます。



条件指定

それぞれのレポートについて、産業や企業名、年度などの条件を指定し、PDF化されたレポートを抽出します。



Serving comprehensive business information since 1900



Economics

- ★ 米国の主要な経済指標550種をタイムリーにご提供。（日、週、月、四半期）
- ★ 最長30年分のデータを瞬時にエクセルへダウンロードできます。

Economics

検索方法 1

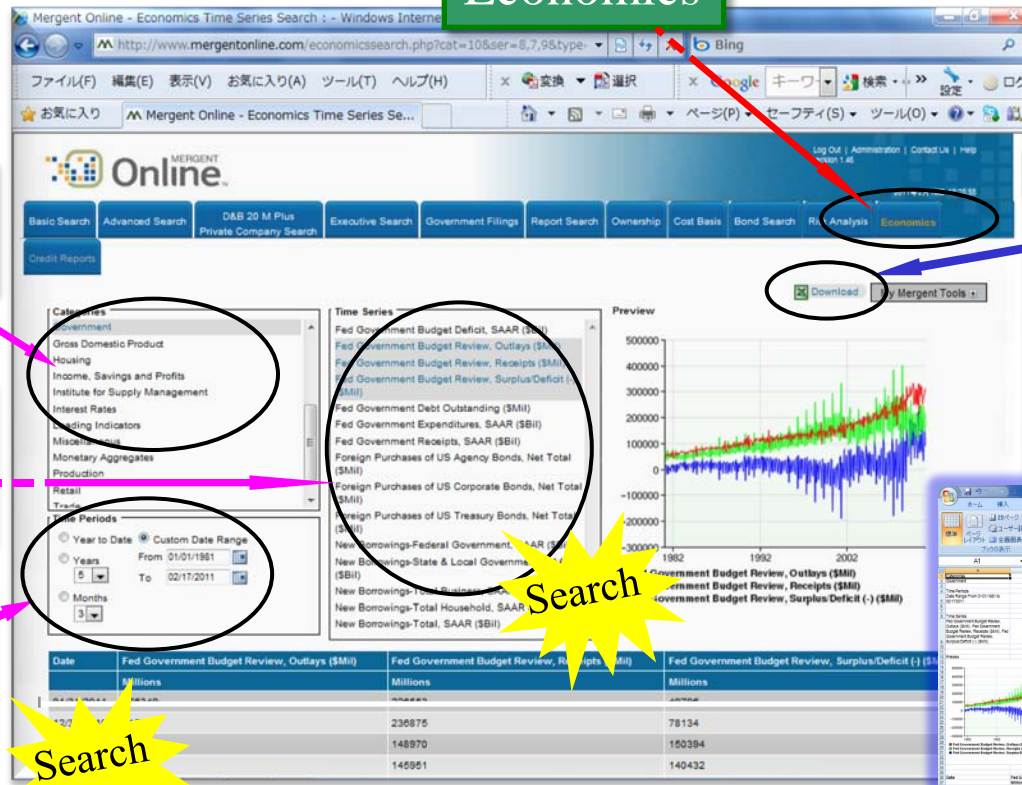
商品、エネルギー、政府関連など大分類を選択します。

検索方法 2

上記1で選択したカテゴリーの内容が表示されますので、必要な項目を選択します。

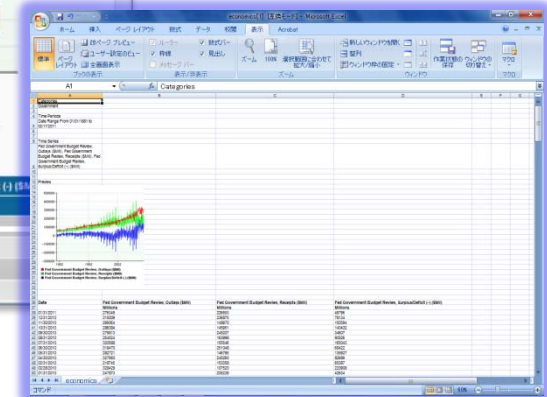
検索方法 3

必要に応じて、年数などを選択します。



ダウンロード機能

表示されているデータを Excel にダウンロード出来ます。



Serving comprehensive business information since 1900

Company Details

- ★ ビジネスサマリー、企業概要、役員、監査法人、社史、資産、配当、時価総額、子会社比率、地域別売上等の情報が掲載されており、企業の概要をおさえられます。
- ★ 財務情報や企業概要など、キーポイントをおさえられます。

Company Details

Synopsis
企業を表すキーとなる部分を集めた項目

Highlights
売上や負債など、重要な財務データを集めた項目

History
企業の設立から現在に至るまでの主な社史

Business
当該企業の事業概要や産業分類

Capital Stock
株式による配当、株式分割などの株式情報

Earnings Estimates
業績予測値情報

Business Segments
地域別の売上情報

Long Term Debt
個別債券の利回り、償還日などの債券属性情報

Subsidiaries
子会社などの持株比率情報

Property
工場や土地、建物などの資産情報

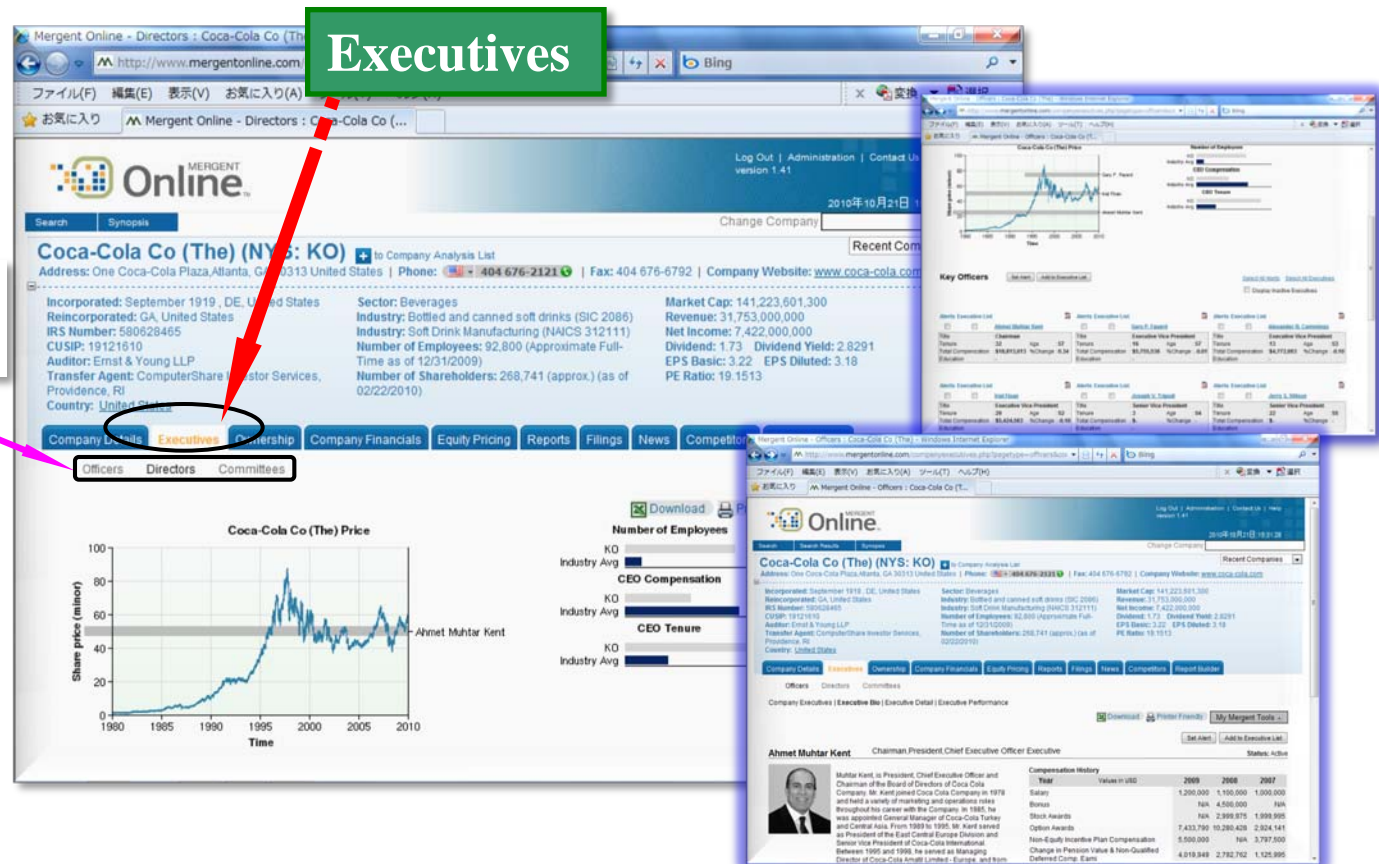
Key Executives

Name	Age	Salary
James Kent	57	1,200,000
Sanjiv Faria	57	741,600
Michael Cummings		

Executives

- ★ 役員、取締役、委員会の各メンバーの氏名、顔写真、年齢、報酬、担当業務、業績、職歴、学歴などの重要な人事情報を閲覧できます。
- ★ 各メンバーの情報は、PDF形式でダウンロード可。

Officers, Directors, Committees
各メンバーの重要な人事情報が掲載されています。



Ownership

- ★ 企業名、ティッカーシンボル、ポジション、保有割合などから該当する企業の機関投資家による保有状態を検索することができます。

Institutional Holdings

機関投資家の保有割合、保有株式数、変化率などを掲載

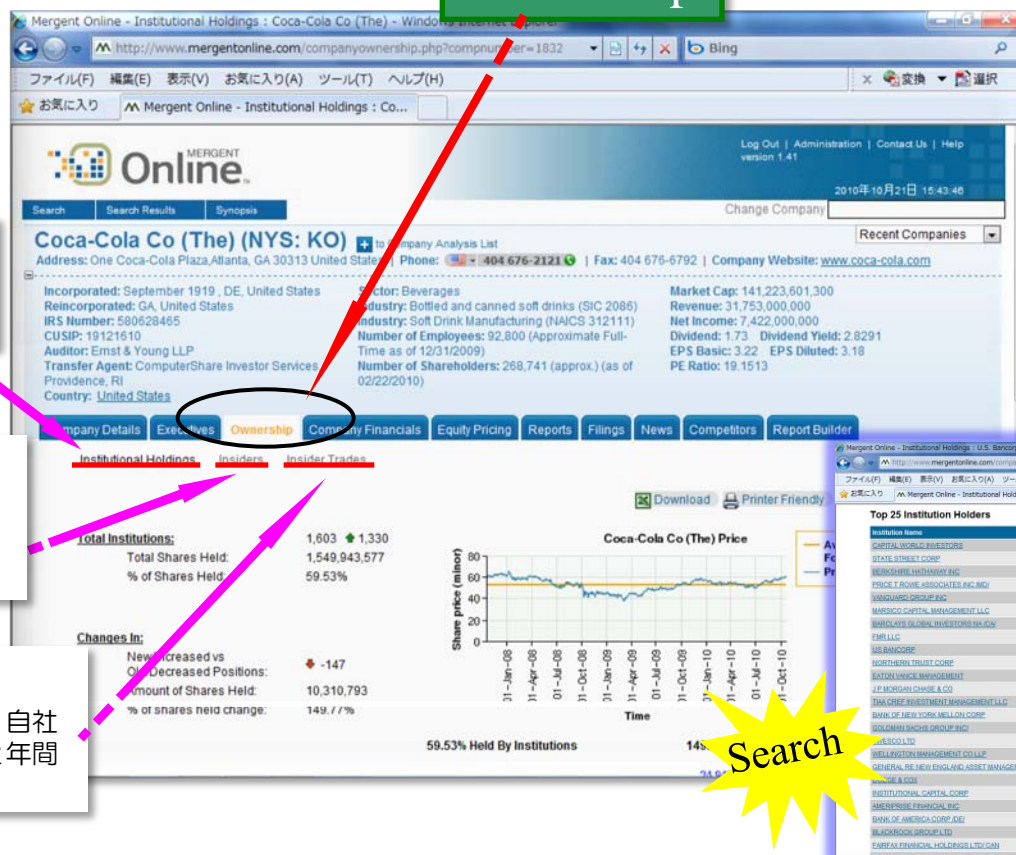
Insiders

当該企業内役員の自社株式の保有割合、株式数などの情報を掲載

Insider Trades

当該企業内役員による、自社株式の売買情報や過去2年間の動向を掲載

Ownership



Company Financials

- ★ 公表された通りの財務データを最長30年分閲覧・収集出来る他、XBRL形式の財務データや Ratio等、様々な角度から企業の財務内容を知る事が出来ます。
- ★ 必要な数値をすぐに Excel ヘダウンロードできます。

Company Financials

As Reported

企業が公表した通りの数字、順序で財務項目を閲覧できます。

Prelims

企業が公的に財務諸表を発表する前に、暫定的に発表したデータ

Restated

企業が公表したデータから変更があった場合のデータ

Ratios

ROE, ROA, ROI 等のレシオデータ

Analysis

二期のB/S, P/L, Ratios の変動差、比率、年複利成長率などを分析

ダウンロード機能

表示されているデータを Excel にダウンロード出来ます。

Standardized

XBRLタクソノミーによって分類されたデータを表示

※ロジックの内訳表示有り (オプションにて選択可)

○○ = ×× + □□

The screenshot shows the Mergent Online interface for Coca-Cola Co (The) (NYSE: KO). The page includes a search bar, company details, and a navigation menu. The 'Company Financials' tab is selected, and the 'As Reported' section is active. The 'Download' button is highlighted with a yellow arrow.

The screenshot shows an Excel spreadsheet with financial data for Coca-Cola Co (The) (NYSE: KO). The data is organized into columns for different financial metrics, and a 'Download' button is visible at the bottom.

Report Date	12/31/2009	12/31/2008
Currency	USD	USD
Audit Status	Not Qualified	Not Qualified
Consolidated	Yes	Yes
Scale	Thousands	Thousands
Net operating revenue	31,900,000	31,900,000
Cost of goods sold	20,571,000	20,571,000
Gross profit	11,329,000	11,329,000

Equity Pricing

- ★ 最長過去30年分の株価（始値、高値、安値、終値）や調整後の株価の値、出来高等を閲覧・収集できます。
- ★ INDEXや他の銘柄との比較をチャート上で確認できます。

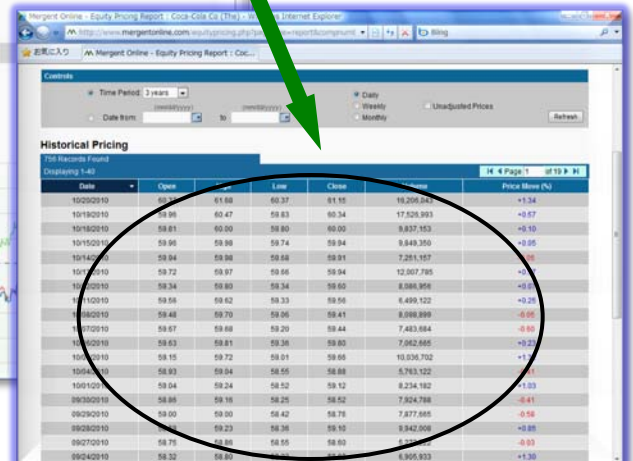
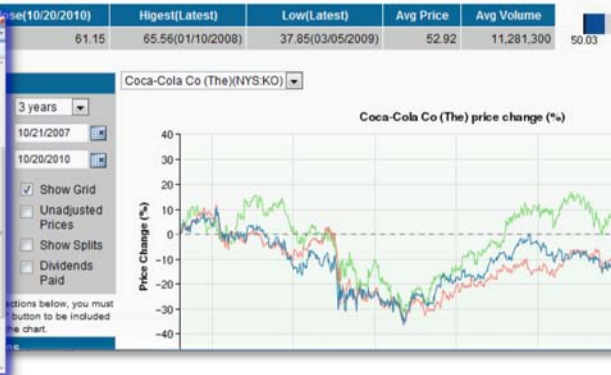
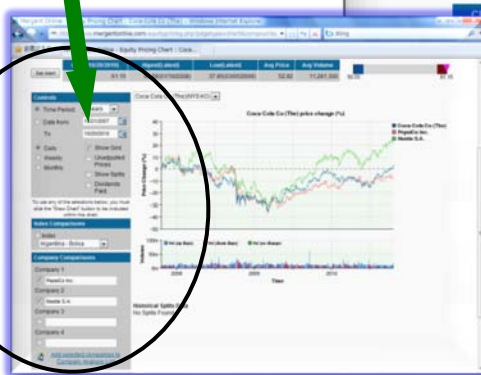
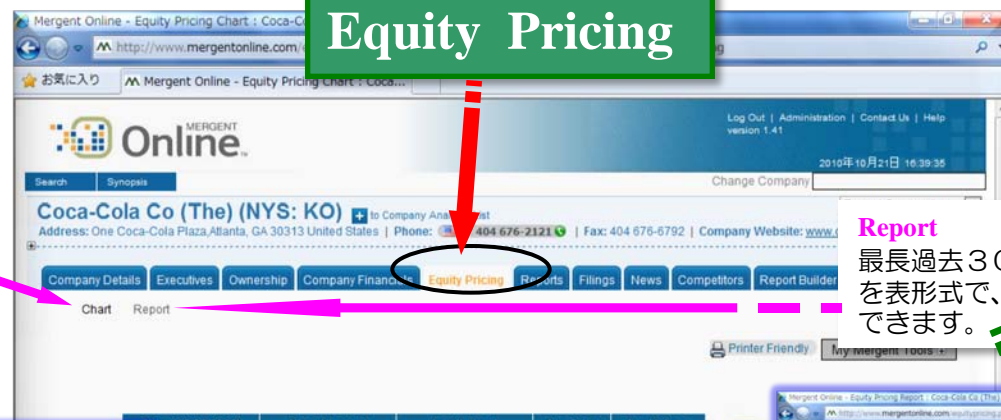
Charts

年数、銘柄、INDEXなどを指定する事で、チャート内での比較が出来ます。

Equity Pricing

Report

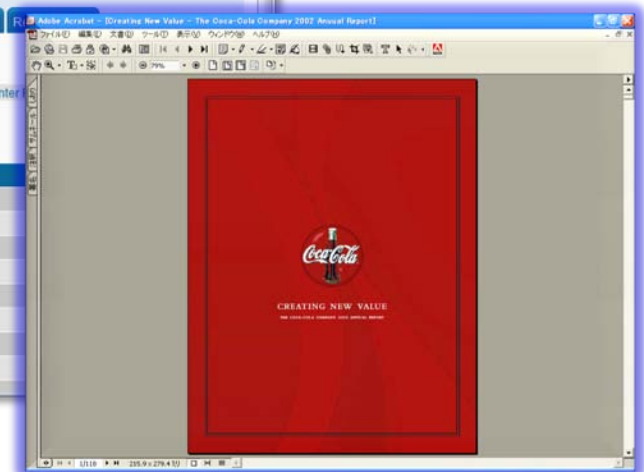
最長過去30年分の株価を表形式で、閲覧・収集できます。



Serving comprehensive business information since 1900

- ★ アニュアルレポート、有価証券報告書、産業レポート、株式レポート、債券レポート、ファクトシートなど各種レポートを閲覧・収集できます。
- ★ レポートは、PDF形式などで閲覧・収集可。

株式や債券についての詳細な情報が記載されたレポート。



Filings

- ★ 当該企業の EDGAR File を時系列で閲覧することが出来、任意の形式（Text, Word, Excel, PDFなど）で閲覧・収集できます。
- ★ 表示された EDGAR File 一覧のダウンロード/プリント機能もあります。

Filings

Download / Printer Friendly
表示させたEDGAR File 一覧のダウンロードやプリントが出来ます。

EDGAR File の閲覧・収集
EDGAR Fileを Text, Word, Excel, PDF等の形式を選んで閲覧・収集する事が出来ます。

COCA COLA CO (Ticker: ko)

Filing Type	Filing Date	Filing Pages	Accession Number	View Documents	Select Section (View In Text Only)
4	10/20/2010	0 (20kb)	0001127602-10-025797		Entire Filing
4	10/20/2010	0 (5kb)	0001127602-10-025795		Entire Filing
4	10/20/2010	0 (9kb)	0001127602-10-025794		Entire Filing
8-K	10/19/2010	28 (1332kb)	0001104659-10-052708		8-K - 84
3	10/12/2010	2 (19kb)	0001127602-10-025327		Entire Filing
4	10/07/2010	2 (24kb)	0001127602-10-025163		Entire Filing

Results - select format to view filing. Select to add the filing to the Batch Printing list to download multiple filings at once

Microsoft Excel - ENARG13.XLS

UNITED STATES (APPLE COMPUTER INC.) Income Statement / Balance Sheet / Cash Flows

News

- ★ 複数のソース元から提供される当該企業についての 最新ニュースを閲覧できます。
- ★ 過去のニュースについてもその要旨を確認できます。

News

Historic News
過去のニュースについても要旨を確認できます。

Recent News
見出しをクリックする事で、最新ニュースの本文を閲覧できます。

Recent News Headlines

- Coca-Cola (KO) Declares \$0.44 Quarterly Dividend; 2.9% Yield
- CR News - 2010 Green Rankings Launched
- 2010 Third Quarter and First Nine-Month Results
- UPDATE: Britvic Total Sales Outshine Struggling Irish Operations
- REP: Financial Gauge Analysis for the September 2010 Quarter

Coca-Cola Co (The) (NYSE: KO)

Address: One Coca-Cola Plaza Atlanta, GA 30313 United States | Phone: 404 676-2121 | Fax: 404 676-6792 | Company Website: www.coca-cola.com

Incorporated: September 1919, DE, United States
Reincorporated: GA, United States
IRS Number: 580628465
CUSIP: 19121610
Auditor: Ernst & Young LLP
Transfer Agent: ComputerShare Investor Services, Providence, RI
Country: United States

Sector: Beverages
Industry: Bottled and canned soft drinks (SIC 2086)
Industry: Soft Drink Manufacturing (NAICS 2011)
Number of Employees: 92,800 (Approximate as of 12/31/2009)
Number of Shareholders: 268,741 (approx.) (as of 02/22/2010)

Market Cap: 141,223,601,300
Revenue: 31,753,000,000
Net Income: 7,422,000,000
Dividend: 1.73 Dividend Yield: 2.8291
EPS Basic: 3.22 EPS Diluted: 3.18
PE Ratio: 19.1513

Coca-Cola (KO) Declares \$0.44 Quarterly Dividend; 2.9% Yield
StreetInsider.com - 8:06PM, 21 October 2010

CR News - 2010 Green Rankings Launched
The Earth Times - 3:00PM, 21 October 2010

2010 Third Quarter and First Nine-Month Results
PR Inside - 1:23PM, 21 October 2010

UPDATE: Britvic Total Sales Outshine Struggling Irish Operations
Morningstar - 8:32AM, 21 October 2010

REP: Financial Gauge Analysis for the September 2010 Quarter

Coca-Cola (KO) Declares \$0.44 Quarterly Dividend; 2.9% Yield
StreetInsider.com

The Coca-Cola Company (NYSE: KO) today declared a regular quarterly dividend of \$0.44 per common share, 51.7% annualized. The dividend is payable on December 15, 2010 to shareholders of record as of December 1, 2010. The ex-dividend date is November 29, 2010.

Competitors

- ★ 当該企業と業界内の代表的な同業他社との財務比較を閲覧・収集できます。
- ★ 表示された一覧表への、企業の追加・削除が簡単に行えます。

Competitors

Add Company to Competitor List / Remove
リストへの企業の追加や削除が簡単に行えます。
追加 → 項目に企業名を入力し、Addボタン
削除 → 行の先頭にある「×」印をクリック

ダウンロード機能
表示されているデータを Excel にダウンロード出来ます。

財務比較データの閲覧
売上、粗利益率、当期純利益など、代表的な財務項目を用いて行った同業他社との財務比較データを閲覧・収集する事が出来ます。

Remove	Company Name	Revenues	Gross Margin	Net Income	EBITDA	Total Assets	Total Liabilities	PE Ratio	Market Cap	Employees	S P
X	PepsiCo Inc.	43,232,000,000	53.51	5,946,000,000	9,607,000,000	39,848,000,000	23,044,000,000	16.4731	102.9 M	203,000	64.97
X	Kraft Foods, Inc.	40,386,000,000	36.15	3,021,000,000	6,478,000,000	66,714,000,000	40,838,000,000	18.7059	55,443 M	97,000	31.80
X	Coca-Cola Co (The)	30,990,000,000	64.22	6,824,000,000	9,294,000,000	48,671,000,000	23,872,000,000	19.1513	141,224 M	92,800	61.15
X	Dr Pepper / Seven Up Co.	5,531,000,000	59.61	555,000,000	1,291,000,000	8,776,000,000	5,589,000,000	16.5146	8,386 M	19,000	35.11

Report Builder 1 (単数企業レポート作成)

- ★ Custom Reports 機能を利用して単数企業のレポートを作成することができます。
(企業情報や財務情報等を選択するだけで簡単にレポートを作成できます。)
- ★ PDF, Word, Excel, HTML等の形式でレポートを作成できます。

Custom Reports

任意の項目を選択し、表示されている企業のレポートを作成することができます。

作成方法 1

Select Data Items の中にある各項目を「+」ボタンで展開。任意の項目を選択する。

作成方法 2

「>」ボタンをクリックし、Report Items の中へ項目を移動させる。(全ての項目を移動させたい場合は、「>>」ボタンで移動。)

Report Builder

The screenshot shows the Mergent Online Report Builder interface for Coca-Cola Co. (NYS: KO). The interface includes a top navigation bar with 'Report Builder' highlighted. Below the navigation bar, there's a section for 'Select Data Items' with expandable categories like Company Details, Pricing Information, Company Financials, Executives, and News. To the right is a 'Report Items' list. A red arrow points from the 'Report Builder' button in the top navigation bar to the 'Report Items' list. A yellow starburst at the bottom right says 'Create Company Report'. A pink arrow points from the 'Select Data Items' list to the 'Report Items' list.

作成方法 3

Select a format で作成したいフォーマットを指定し、Create Company Report ボタンで作成開始。



Serving comprehensive business information since 1900

Report Builder 2 (単数企業レポート作成)

- ★ Report Wizard 機能を利用して単数企業のレポートを作成することができます。
(予め定義付けされた検索条件をドラッグ&ドロップするだけで作成できます。)
- ★ PDF, Word, Excel, HTML等の形式でレポートを作成できます。

Report Wizard

ドラッグ&ドロップで
レポートを作成します。

Report Builder

作成方法 1

任意の項目を Pre Defined Reports からドラッグし、Report Preview の中にドロップします。

作成方法 2

作成したいフォーマットのアイコンをクリックし、レポートの作成を開始する。

Instructions:

- 1) Drag module icons and place in the Report Preview pane
- 2) Remove as necessary
- 3) Select format below to view

Available formats:



Report Builder 3 (複数企業レポート作成)

- ★ Company Analysis List 機能を利用することで、2種類の複数企業のレポートを作成することができます。
- ★ ①. Multiple Company Report (例えば、10社の企業のレポート作成した場合、1社目、2社目・・・10社目というように、企業を並べた状態でレポート化します。)
- ②. Company Comparison Report (企業を売上順に並べて抽出するなど、企業同士を財務情報等で比較することができます。)

2種類のレポート

Multiple Company Report

Primary NAICS: 511210 - Software Publishers
Primary SICs: 7372 - Prepackaged software

Secondary NAICS:
Secondary SIC:

Business Description

Microsoft is engaged in developing, manufacturing, licensing, and supporting software products for a multitude of computing devices. Co. software products include scalable operating systems for servers, personal computers (PCs) and intelligent devices; server applications for client/server environments; information worker productivity applications; business solutions applications; and software development tools. Co. licenses consumer software programs; sells hardware devices; provides consulting services; and trains and certifies system integrators and developers. Co. also researches and develops advanced technologies for future software products.

Co.'s seven product segments are Client, Server and Tools, Information Worker, Microsoft Business Solutions, MSN, Mobile and Embedded Devices, and Home and Entertainment.

The Client segment includes Windows XP and other standard Windows operating systems. Windows XP extends the personal computing experience by uniting PCs, devices, and services, while enhancing reliability, security, and performance. With emerging form factors such as the Tablet PC and Media Center, and with investments in technology such as Windows Media, Co. believes the Windows PC continues to evolve with innovations that enable people to use computers in more ways, in more places, and more often than ever before.

Windows XP Home Edition is designed for individuals or families and includes capabilities for digital photo, music, video, home networking, and communications. Windows XP Professional, designed for business users and people who demand the most from their computing experience, includes all the features of Home Edition, along with advanced security, performance, manageability, and multilingual features to help customers improve their productivity and connectivity. Windows XP 64-Bit Edition meets the demands of specialized technical workstation users.

The next generation of the Windows operating system, code-named Longhorn, is currently under development. This development phase represents a significant investment for the Client business and is expected to result in a product that is more manageable and deployable for both Co.'s business and consumer markets. While all features and functions have not been finalized, Longhorn will include significant advances in security, digital media, user interfaces, and other areas that are expected to enhance the user and developer experience. Co. is targeting broad availability of this operating system in calendar year 2006.

Company Comparison Report

Page 1 of 1 Go to Page View 100%

*all results are stated in US Dollars

Year: 2009

Company Name	Total Assets	Total Liabilities	Total Revenue
Apple Inc.	53,851,000,000	26,019,000,000	36,537,000,000
Google Inc.	40,496,778,000	4,492,554,000	23,050,563,000
Microsoft Corporation	77,888,000,000	38,330,000,000	58,437,000,000
Oracle Corp.	47,415,000,000	22,328,000,000	23,252,000,000
Yahoo! Inc.	14,936,030,000	2,442,710,000	6,460,315,000

Year: 2008

Company Name	Total Assets	Total Liabilities	Total Revenue
Apple Inc.	39,572,000,000	18,542,000,000	32,479,000,000
Google Inc.	31,767,575,000	3,528,713,000	21,795,550,000
Microsoft Corporation	72,793,000,000	36,507,000,000	60,420,000,000
Oracle Corp.	47,268,000,000	24,243,000,000	22,430,000,000
Yahoo! Inc.	13,689,848,000	2,438,906,000	7,208,502,000

Year: 2007

Company Name	Total Assets	Total Liabilities	Total Revenue
Apple Inc.	25,347,000,000	10,815,000,000	24,006,000,000
Google Inc.	25,335,806,000	2,646,127,000	16,593,986,000
Microsoft Corporation	63,171,000,000	32,074,000,000	54,132,000,000



Serving comprehensive business information since 1900



Report Builder 4 (複数企業レポート作成)

- ★ 複数企業のレポートは、下記 ①～③ の手順にて、簡単に作成することができます。
- ★ ①. 企業を個別に、あるいは、まとめて「Company Analysis List」に蓄積する。
- ②. 「Company Analysis List」を開いて、企業情報や財務情報を選択する。
- ③. レポート作成ボタンをクリックしてレポート作成する。

Company Analysis List への企業の蓄積

企業情報画面

検索結果から任意の企業を選択した時に表示される画面。

企業を個別に蓄積する場合

操作方法

会社名の右側に表示されている「to Company Analysis List」の文字をクリックし、表示されている企業をリストに蓄積する。

Change Company

蓄積したい次の企業を画面に表示させたい場合、検索画面に戻らなくても、このボックスで企業を検索することができます。

検索結果画面

Basic Search, Advanced Search など検索した後に表示される画面。

企業をまとめて蓄積する場合

操作方法

- ①. 企業名の先頭にあるチェックボックスにチェックを入れる。
- ②. 左上のプルダウンメニューから「Add Currently Selected Companies」を選択することで企業を蓄積する。

※ チェックボックスにチェックを入れなくても、プルダウンメニューの中から他の項目を選択すれば、1社目から100社目まで等、100社単位で企業を蓄積していくこともできます。



Report Builder 5 (複数企業レポート作成)

★ 「Company Analysis List」は、「企業情報画面」もしくは「検索結果画面」から開くことができます。

Company Analysis List を開く

Company Analysis List

企業情報画面

Company Detail: Coca-Cola Co (The) (NYS: KO)

Address: One Coca-Cola Plaza, Atlanta, GA 30313 United States | Phone: 404.676.2121 | Fax: 404.676.6792 | Company Website: www.coca-cola.com

Business Summary: Coca-Cola is an owner and marketer of nonalcoholic beverage brands as well as a manufacturer, distributor and marketer of concentrates and syrups used to produce nonalcoholic beverages. Co. owns or licenses and markets over 500 nonalcoholic beverage brands, primarily sparkling beverages including Diet Coke, Fanta and Sprite, as well as still beverages such as waters, enhanced waters, juices and juice drinks, ready-to-drink teas and coffees, and energy and sports drinks. Co. also manufactures, or authorizes bottling partners to manufacture, fountain syrups, which Co. sells to fountain retailers such as restaurants and convenience stores, or to fountain wholesalers or bottlers.

Pricing Summary: Time Period: 1 week. Coca-Cola Co (The) Price

Key Executives:

Name	Age	Salary
Robert K. Goetz	57	1,200,000
Gary F. Forster	57	741,600
Alexander C. Williams	53	700,000

操作方法

「My Mergent Tool」をクリックし、表示させたリストの中から、「Company Analysis List」の選択する。

検索結果画面

Company Analysis List: 100 items

ADD Current or Deleted Companies
Add All Companies
Add Company: 100
Add Company: 101 to 100
Add Company: 101 to 100

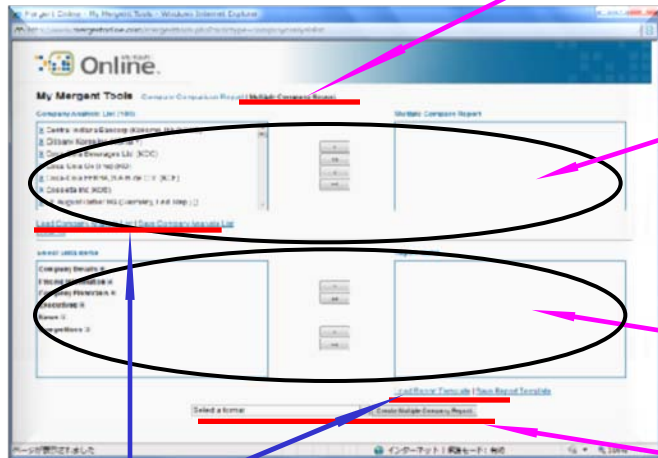
Company Name	SEC Code	Exchange	Ticker	Address	Country	Size
Coca-Cola Co (The)	KO	NYS	KO	Atlanta, GA	USA	100
Coca-Cola Bottling Co of America	KO	NYS	KO	Atlanta, GA	USA	100
Coca-Cola Bottling Co of America	KO	NYS	KO	Atlanta, GA	USA	100

Report Builder 6 (複数企業レポート作成)

- ★ 展開した「Company Analysis List」で作成したい企業と情報を選択し、レポートを作成します。

レポートを作る

Multiple Company Report



登録と呼出し

企業とレポート作成条件の登録と
呼出しを行うことができます。

操作方法 1

作成したいレポートの名称を
クリックする。

操作方法 2

表示されている企業を選択し、
「>」ボタンで確定します。
※ 全ての企業を確定したい
場合は、「>>」ボタン。

操作方法 3

財務情報、年度など、必要な
項目を選択し、「>」ボタン
で確定します。

操作方法 4

PDF や Excel 等、作成したい
フォーマットを選択し、
レポート作成ボタンをクリッ
クしてレポートを作成。

Company Comparison Report

